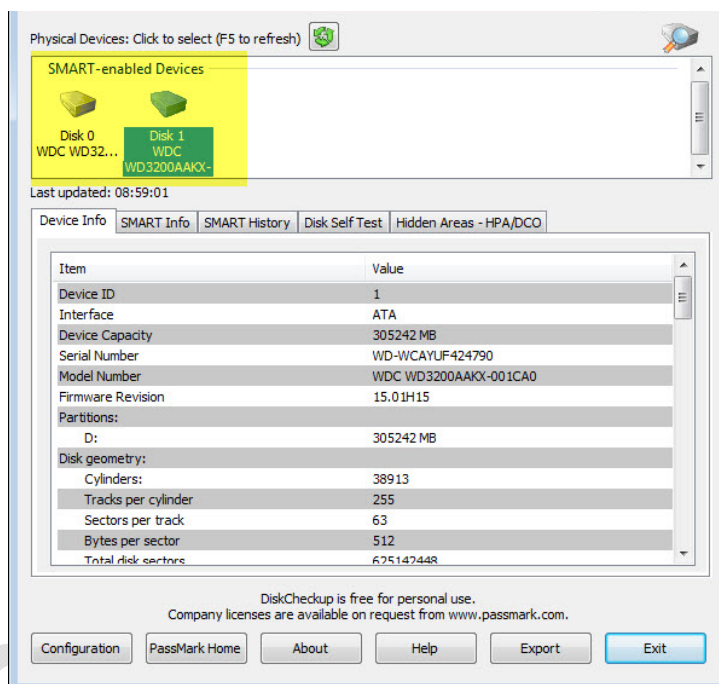


تست هارد دیسک با نرم افزار رایگان DiskCheckup

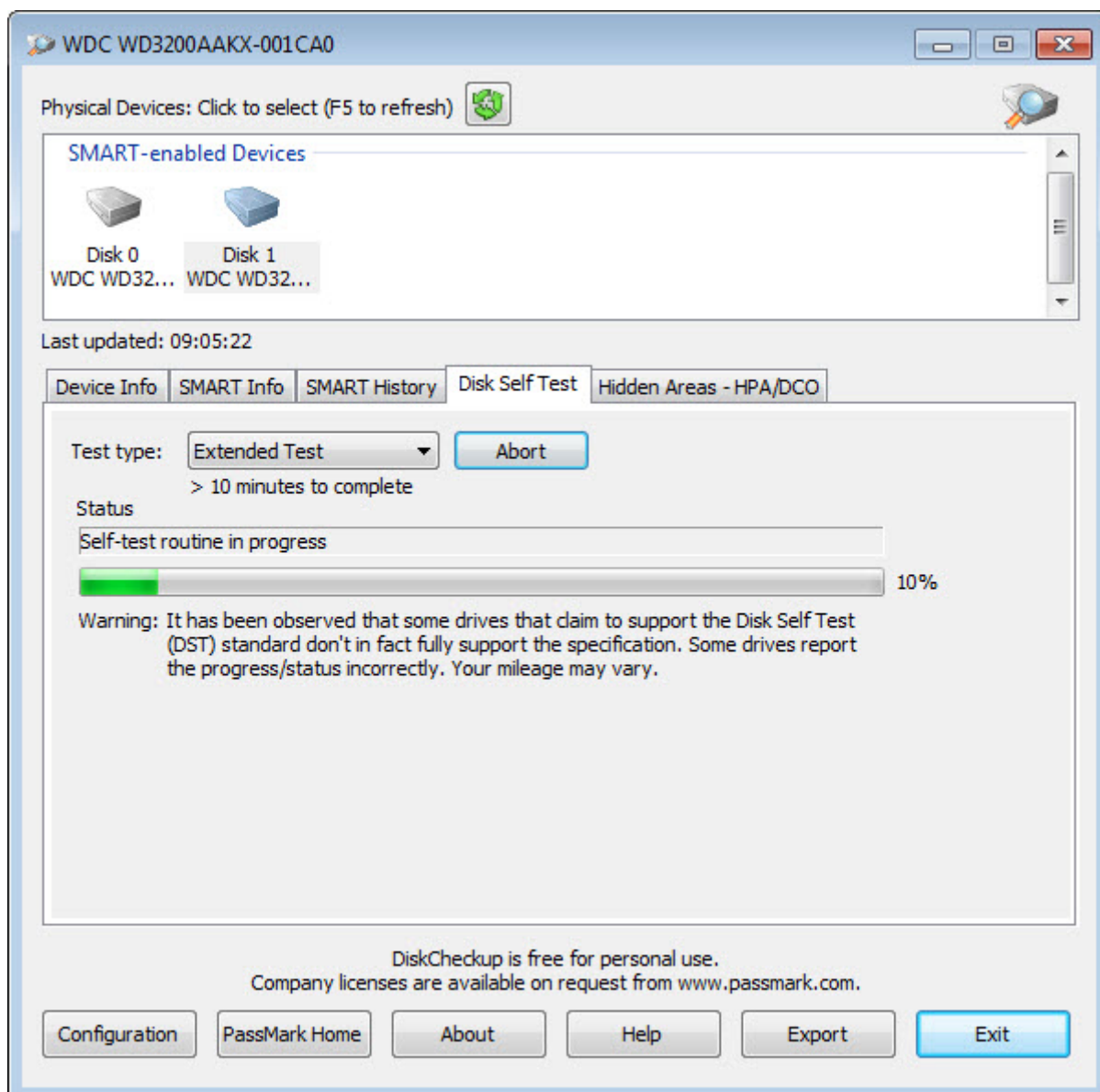
تعداد صفحات: ۴

تهیه کننده: شهربانو دوستی

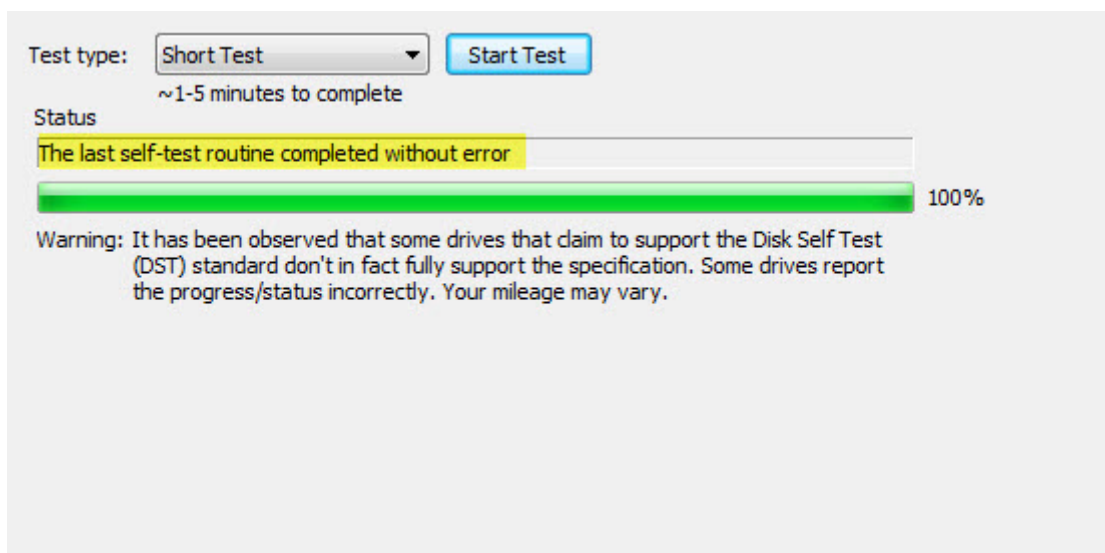
۱. ابتدا برنامه را از این [لینک](#) دانلود (کلید کنترل را نگه داشته و روی کلمه لینک کلیک کنید) و نصب کنید. همانطور که در تصویر زیر مشاهده می کنید سیستم من دارای ۲ هارد دیسک می باشد. وقتی یکی از هاردها را انتخاب میکنم تمام جزئیات در پایین صفحه نمایش داده می شود.



۲. در قسمت جزئیات اطلاعاتی مثل مدل هارد دیسک، مقدار حافظه کش، شرکت سازنده و هر اطلاعاتی که مربوط به هارد شما باشد نمایش داده می شود. در سربرگ Disk Self Test شما می توانید هاردها را به دوروش سریع و کوتاه تست کنید که هر کدام از ۲ دقیقه تا چند ساعت ممکن است طول بکشید.



همانطور که مشاهده می کنید هارد من دارای هیچ اروری نبود.



کار با این برنامه بسیار ساده می باشد و نیاز به تخصص خاصی ندارد . به محض اجرا شدن در صورتیکه هارد شما مشکلی داشته باشد به شما هشدار داده می شود